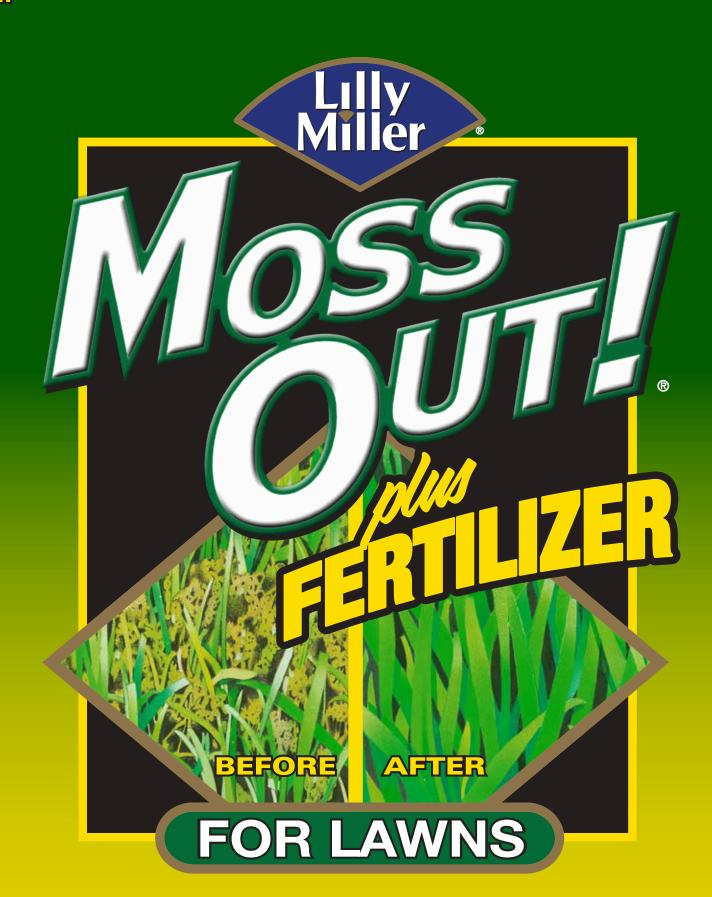
CONTROLS MOSS WHILE FEEDING YOUR LAWN

WITH 10% IRON

5,000 SQ.FT.



20-0-5

Phosphorus Free!

Kills Lawn Moss Quickly! See Results In Hours

Develops thick, deep green turf to discourage moss growth

Feeds lawns even in cool weather

Traducción en español colocada en el panel posterior

 Keep out of reach of children CAUTION

See back panel for additional Precautionary Statements and First Aid.

NET WT. 20 LB (9 kg)



Moss invades the weak spots in your lawn caused by thinning and excess thatch build up. Controlling moss and fertilizing will make your lawn vigorous and strong, and less susceptible to further moss invasion. Lilly Miller® MOSS OUT!® PLUS FERTILIZER is a special combination of plant foods formulated to control moss and promote strong, vigorous, lush green turf. A few days after you have applied Lilly Miller® MOSS OUT!® PLUS FERTILIZER, the moss will die and turn black. Repair thin areas with grass seed.

GUARANTEED ANALYSIS:												
Total Nitrogen (N)												20%
4.2% Ammoniacal Nitrogen												
15.8% Urea Nitrogen												
Soluble Potash (K ₂ 0)												. 5%
Sulfur (S)												.8%
8.0% Combined Sulfur (S)												
Iron (Fe)												10%
10.0% Water Soluble Iron (Fe))											

Derived from Ammonium Sulfate, Urea, Muriate of Potash, Ferrous Sulfate.

Information regarding the contents and levels of metals in this product is available on the internet at http://www.aapfco.org/metals.html

Filled by weight not by volume. Product may settle after packaging.

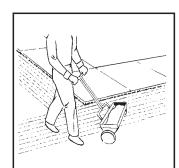
If you are not satisfied with the performance of this product, simply send your

name, address, and proof of purchase to the address shown and we will be


happy to refund your money.



Begin spreading by laying down two strips of this product at each end of lawn. Fill in remaining area as shown here.



Close the spreader when you stop walking or make turns to avoid uneven coverage. gaps in coverage.



Overlap previous wheel track Water in after application. slightly, as shown, to avoid

INSTRUCCIONES

Usar este producto de modo inconsistente con las indicaciones de su etiqueta constituye una violación de la ley federal. Sólo para uso doméstico. No utilice en interiores.

Comience a esparcir colocando dos franjas de este producto en cada extremo del césped. Llene la zona restante según se muestra aquí. Cierre el esparcidor cuando deje de caminar o gire para evitar la cobertura no uniforme. Superponga la nueva aplicación ligeramente en la huella de la rueda, para evitar vacíos en la cobertura. Riegue luego de la aplicación.

Para mejores resultados, aplique este producto cuando el césped esté húmedo. Pode el césped para exponer el musgo existente antes de la aplicación, lo cual permite que los gránulos atraviesen el césped y pasen al suelo y sigan funcionando. Riegue para apurar la eliminación de musgo y el proceso de enverdecimiento. Aplique a una tasa de 20 libras por 4,000 pies cuadrados para las infestaciones graves de musgo o 20 libras por 5,000 pies cuadrados para infestaciones más ligeras de musgo.

Una libra de este producto equivale a aproximadamente 1 ½ tazas.

AJUSTE DE SU ESPARCIDOR PARA CÉSPED

ESTOS AJUSTES SON PAUTAS. Paisajistas profesionales que usan los nuevos esparcidores los han determinado. La condición de su esparcidor, su velocidad al caminar, el mantenimiento del césped e incluso la humedad pueden afectar la velocidad en que surge el producto. Controle la tasa de flujo. Si el producto parece que sale más lento o más rápido de lo que usted cubre el césped, calibre el ajuste. Cierre el esparcidor cuando llene, gire o se detenga.

EL HIERRO CAUSA MANCHAS. USE ESTE PRODUCTO SÓLO EN EL CÉSPED. MANTENGA ESTE PRODUCTO LEJOS DE SUPERFICIES TALES COMO ACERAS, PATIOS, PLATAFORMAS DE MADERA, ENTRADAS DE GARAJE Y ROPA. Barra las superficies de concreto inmediatamente para evitar las manchas. Si el concreto está húmedo cuando ocurre el contacto, las manchas son imposibles de evitar.

ALMACENAMIENTO Y ELIMINACIÓN

ALMACENAMIENTO DEL PESTICIDA: Almacene este producto en su envase original y manténgalo en un área de almacenamiento bajo llave fuera del alcance de los niños y animales domésticos. ELIMINACION DEL PESTICIDA: Si está parcialmente lleno: Llame a su agencia local de desechos sólidos para obtener instrucciones sobre cómo eliminarlo. Nunca elimine el producto no utilizado en ningún drenaje interior o exterior. ELIMINACION DEL ENVASE: Si está vacío: Envase que no se puede rellenar. No vuelva a usar o rellenar este envase. Tírelo a la basura o, si está disponible, ofrézcalo para reciclaje.

DECLARACIONES DE PRECAUCION

RIESGOS PARA LOS SERES HUMANOS Y ANIMALES DOMÉSTICOS PRECAUCIÓN: Causa irritación a los ojos. No permita el contacto con los ojos, la piel o la ropa. Dañino si se ingiere, inhala o absorbe a través de la piel. Evite respirar el polvo. Quítese la ropa contaminada y lave la ropa antes de volver a usar. Lave la ropa completamente con agua y jabón después de manejar el producto y antes de comer y fumar. No permita el ingreso de personas o mascotas en las zonas tratadas hasta que se haya regado los gránulos y se haya

PRIMEROS AUXILIOS

SI SE INGIERE: Llame de inmediato a un centro de control de envenenamiento o a un médico para recibir consejos de tratamiento. Haga que la persona beba tragos de agua si puede tragar. No provoque el vómito a menos que el centro de control de envenenamiento o médico le indique hacerlo. No dé nada por la boca a una persona inconsciente. SI OCURRE CONTACTO CON LOS OJOS: Mantenga el ojo abierto y enjuague lenta y suavemente con agua durante 15 ó 20 minutos. Retire los lentes de contacto, si hubiera, después de los primeros 5 minutos, luego continúe enjuagando los ojos. Llame a un centro de control de envenenamiento o a un médico para recibir consejos de tratamiento. SI OCURRE CONTACTO CON LA PIEL: Quítese la ropa contaminada. Enjuague la piel inmediatamente con abundante agua durante 15 ó 20 minutos. Llame a un centro de control de envenenamiento o a un médico para recibir consejos de tratamiento. SI OCURRE CONTACTO CON LA PIEL: Quítese la ropa contaminada. consejos de tratamiento. SI SE INHALA: Mueva a la persona al aire fresco. Si la persona no respira, llama al 911 o a una ambulancia, luego aplique respiración artificial, boca a boca, si es posible. Llame a un centro de control de envenenamiento o a un médico para recibir consejos de tratamiento. Tenga consigo el envase o etiqueta del producto cuando llame al centro de control de envenenamiento o al médico, o acuda al tratamiento

RIESGOS AMBIENTALES No aplique directamente en el agua. No contamine el agua cuando elimine las aguas con que lavó el equipo.

Para emergencias médicas o preguntas acerca de este producto, llame al 1.800.265.0761. Para casos que no sean de emergencia, por ejemplo una información actualizada del producto, comuníquese con gardendivision@central.com.

AVISO: Este producto contiene sustancias químicas que el Estado de California como causante de cáncer, defectos de nacimiento u otros daños reproductivos.

DIRECTIONS FOR USE

It is a violation of Federal law to use this product in a manner inconsistent with its labeling. For household use only. Not for use indoors.

For best results, apply this product when the lawn is moist. Mow lawn to expose existing moss prior to application. This allows the granules to fall through the grass to the soil and go to work. Water in to hasten the moss killing action and greening process. Apply at the rate of 20 lbs. per 4,000 square feet for heavy moss infestations or 20 lbs. per 5,000 square feet for lighter moss infestations.

One pound of this product is equal to approximately $1 \frac{1}{2}$ cups.

SPREADER SETTINGS

Drop Spreader Models

SETTING YOUR LAWN SPREADER

THESE SETTINGS ARE A GUIDE. They were determined by landscape professionals using new spreaders. The condition of your spreader, your walking speed, the roughness of the lawn, and even the humidity can affect how fast the product comes out. If product appears to be coming out either slower or faster than you are covering the lawn, adjust the setting. Close the spreader when filling, turning or stopping.

IRON WILL STAIN. USE THIS PRODUCT ON LAWNS ONLY. KEEP THIS PRODUCT OFF SURFACES SUCH AS SIDEWALKS, PATIOS, WOODEN DECKS, DRIVEWAYS AND CLOTHING. Sweep concrete surfaces immediately to prevent staining. If concrete is wet when contact occurs, staining may be impossible to prevent.

(20 lbs. per 4,000 sq. ft.)

(20 lbs. per 5.000 sq. ft.)

3 1/4

Scotts® Broadcast Spreader	5 ½	4 ½						
Rotary Spreader Models These spreaders can toss this produc	ct a great distance. Do not allow granules to fa	II on surfaces that might be stained.						
Vigoro® SB 4000V	8.5	5						
Earthway® Ev-N-Spred®	14	13						
Scotts® SpeedyGreen®	5 ½	4 ½						
Sta-Green® 4500	7	6						
	(20 lb per cada 4,000 pies cuadrados)	(20 lb per cada 5,000 pies cuadrades)						
Modelos de esparcidores de goteo								
Scotts® Drop Spreader	4	3 ¼						
Scotts® Broadcast Spreader	5 ½	4 1/2						
	372	472						
Modelos de esparcidores giratorios Estos esparcidores pueden lanzar el que se pueden manchar.	fertilizante a una gran distancia. No permita qu							
Estos esparcidores pueden lanzar el								

STORAGE AND DISPOSAL

PESTICIDE STORAGE: Store this product in its original container and keep in a locked storage area out of reach of children and PESTICIDE DISPOSAL: If partly filled: Call your local solid waste agency for disposal instructions. Never place unused product down any

5 1/2

indoor or outdoor drain. **CONTAINER DISPOSAL**: If empty: Nonrefillable container. Do not reuse or refill this container. Place in trash or offer for recycling if available.

PRECAUTIONARY STATEMENTS HAZARDS TO HUMANS AND DOMESTIC ANIMALS

Scotts® SpeedyGreen® Sta-Green® 4500

CAUTION: Causes eye irritation. Do not get in eyes, on skin or clothing. Harmful if swallowed, inhaled or absorbed through skin. Avoid breathing dust. Remove contaminated clothing and wash before reuse. Wash thoroughly with soap and water after handling and before eating or smoking. Do not allow persons or pets in treated areas until granules have been watered in and treated area is dry.

IF SWALLOWED: Call a poison control center or doctor immediately for treatment advice. Have person sip a glass of water if able to swallow, Do not induce vomiting unless told to do so by a poison control center or doctor. Do not give anything by mouth to an unconscious person. IF IN EYES: Hold eye open and rinse slowly and gently with water for 15-20 minutes. Remove contact lenses, if present, after the first 5 minutes, then continue rinsing. Call a poison control center or doctor for treatment advice. IF ON SKIN: Take off contaminated clothing. Rinse skin immediately with plenty of water for 15-20 minutes. Call a poison control center or doctor for treatment advice. IF INHALED: Remove person to fresh air. If person is not breathing, call 911 or an ambulance, then give artificial respiration, preferably mouth-to-mouth if possible. Call a poison control center or doctor for further treatment advice. Have the product container or label with you when calling a poison control center or doctor or going for treatment.

ENVIRONMENTAL HAZARDS

Do not apply directly to water. Do not contaminate water when disposing of equipment washwaters.

For information on this pesticide product (including health concerns, medical emergencies, or pesticide incidents), call 800-265-0761. All other inquiries: gardendivision@central.com

NOTICE: This product contains chemicals known to the state of California to cause cancer and birth defects or other reproductive harm.

LILLY MILLER BRANDS 1000 Parkwood Circle, Suite 700 Atlanta, GA 30339

1-800-265-0761 www.mossout.com gardendivision@central.com

EPA Reg. No. 802-543 EPA Est. 35497-OR-1_A, 59144-GA-1_B, 37351-CO-1c, 69759-OR-004D

Subscript used is the first letter of Run Code on Container.

Moss Out!; Lilly Miller; Lilly Miller with design; Central Garden & Pet; and Central Garden & Pet with design are trademarks of Central Garden & Pet Company. Earthway and Ev-N-Spred are registered trademarks of Earthway Products, Inc.

Speedygreen is a registered trademark of Everris International B.V. Scotts is a registered trademark of OMS nvestments, Inc. Sta-Green is a registered trademark of LF, LLC. Vigoro is a registered trademark of Homer TLC, Inc. ©2014, 2016 Central Garden & Pet Company



300521315 - 2/17 • MS43v9

